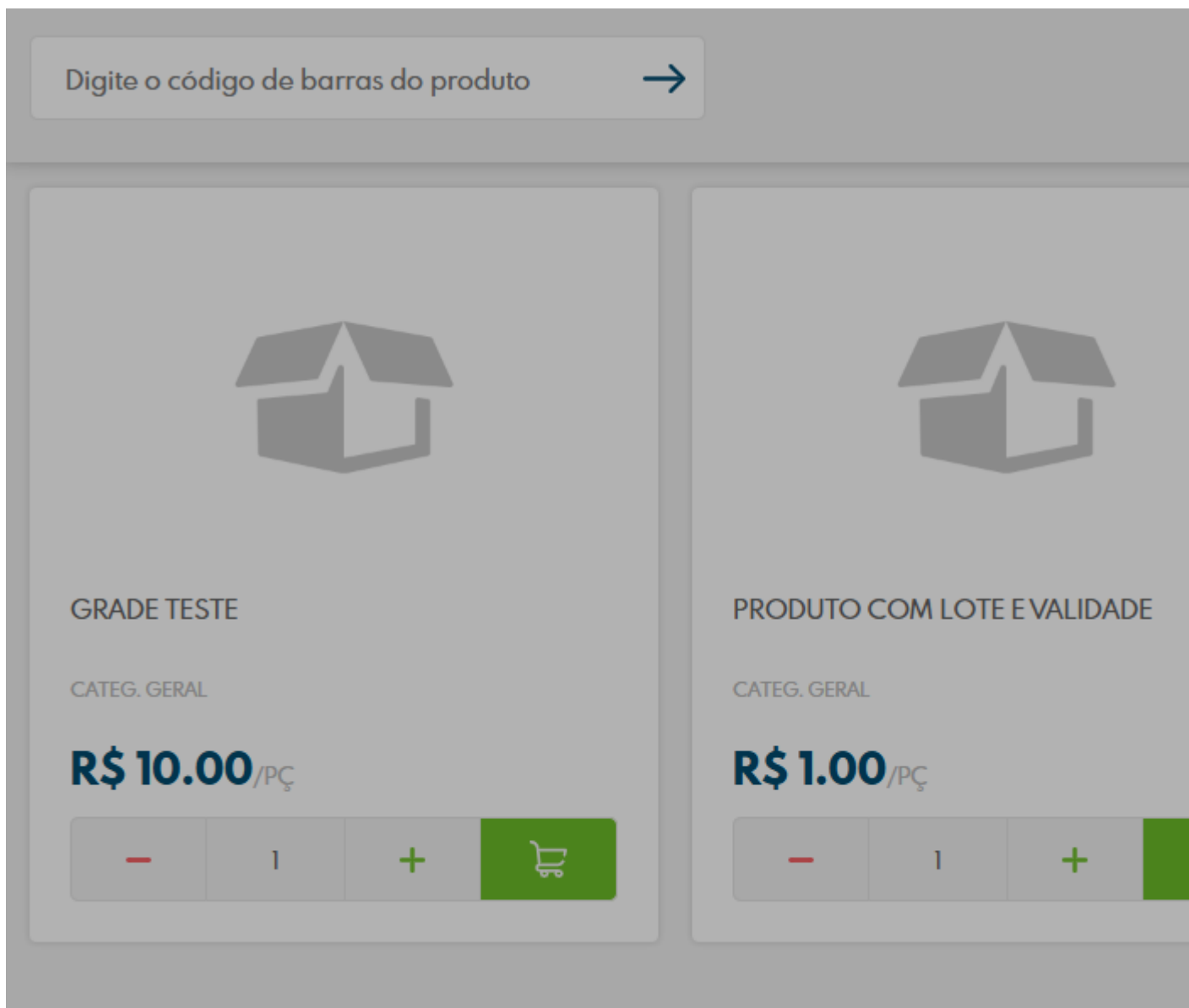


Transformando o Venda Touch em NFC-e

Atualmente o venda touch permite gerar a NF-e e NFC-e de um venda touch que já foi emitido.

Lembrando que para que gere a NFC-e é necessário que no cadastro do consumidor tenha informações de endereço.

Após a emissão do venda touch, acesse o histórico das vendas



Em histórico clique no meu da venda que deseja gerar a NFC-e e selecione a opção Transformar em NFC-e.

Vendas Touch

 > Vendas Touch

De


11/11/2024



Até

11/11/2024



 Relatórios Opções em Lote ▾

<input type="checkbox"/>	Cod ↕	Data ↕	Cliente ↕
<input type="checkbox"/>	305269	11/11/2024	CONSUMIDOR

Preencha então a CFOP que será utilizada no cupom e clique em converter. Caso não saiba qual utilizar verifique com a sua contabilidade.

Digite o CFOP

Ex: 5.102

Converter

Irá retornar a mensagem que os processos de conversão foram finalizados, sendo assim ele criou uma NFC-e com as informações

preenchidas no venda touch.

Soften Sistemas

Vendas Touch

 > Vendas Touch

De


11/11/2024



Até

11/11/2024



 Relatórios Opções em Lote ▾

<input type="checkbox"/>	Cod ↕	Data ↕	Cliente ↕
<input type="checkbox"/>	305269	11/11/2024	CONSUMIDOR

Para transmitir então a NFC-e que foi gerada, acesse Fiscal - Emitir NFC-e.



Fiscal



Cadastros



Emitir NF-e

Emitir NFC-e

Emitir SAT

Emitir NFS-e

NOVO!

Localize o cupom que foi gerado, clique no menu e em seguida em enviar ao governo, se estiver tudo certo a sua NFC-e será autorizada e irá gerar na tela o PDF do cupom para impressão ou salvar.

Soften Sistemas

Nota Fiscal do Consumidor Eletrônica (Produção)

 > Nota Fiscal do Consumidor Eletrônica

De

Até

Filtrar

11/11/2024

11/11/2024

Nº

 Relatórios

 Inutilizar NFC-e

Mais opções 

<input type="checkbox"/>	Série 	Nº Fiscal 	Cliente 
<input type="checkbox"/>	1	12	CONSUMIDOR

<<

Após isso a sua NFC-e que foi gerada pelo venda touch está autorizada. Lembrando que caso precise cancelar o prazo de cancelamento da NFC-e é de 30 minutos.