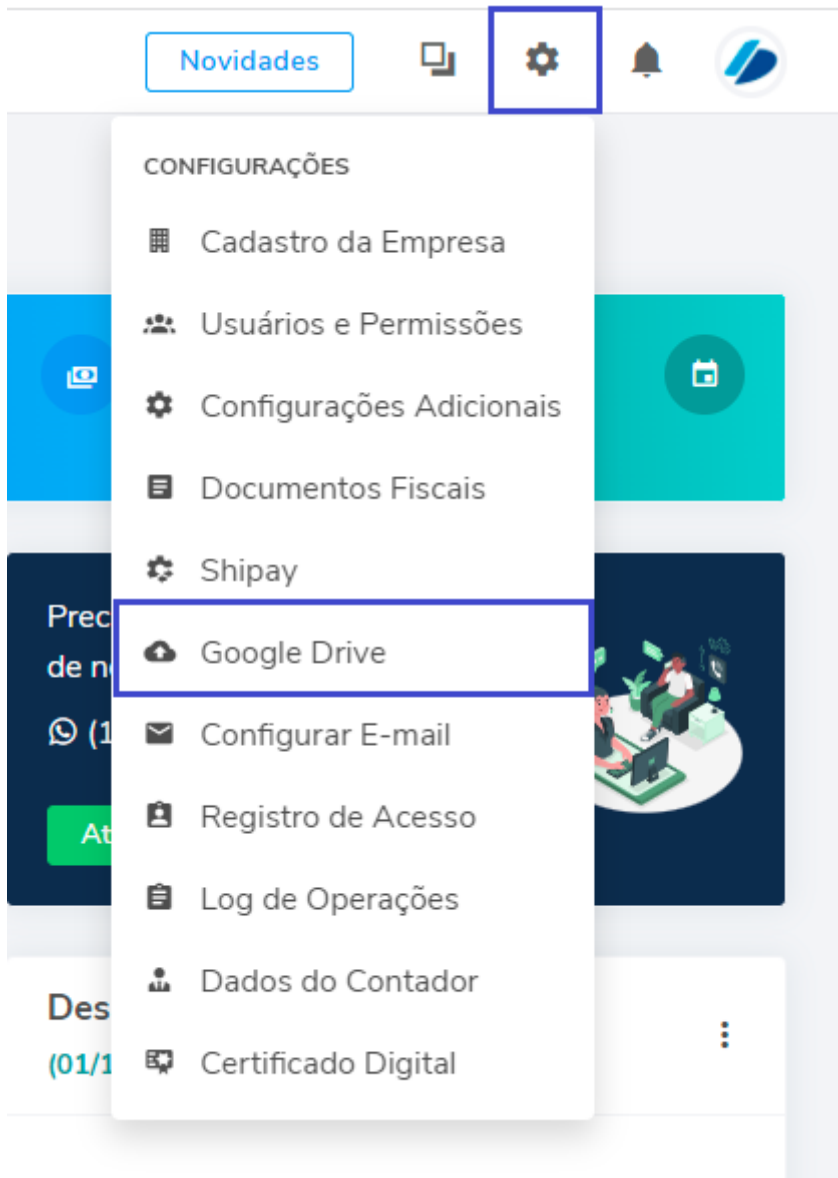



# Google Drive

Clique em **CONFIGURAÇÕES > GOOGLE DRIVE**.



Clique em **Fazer login com o Google**, que será redirecionado a tela onde vinculará uma conta ao GerencieAqui que receberá de forma automática os XML dos documentos fiscais autorizados.

# Configurações Google Drive


 > Configurações Google Drive

## Login Google

Faça Login na sua conta do Google para armazenar os XMLs dos seus documentos fiscais.

Os arquivos serão salvos no momento da autorização de cada evento.



 Fazer login com o Google

Desconectar

Revision #1

Created 7 February 2022 20:12:42 by Lais Cranchi

Updated 1 July 2024 13:36:19 by Lais Cranchi