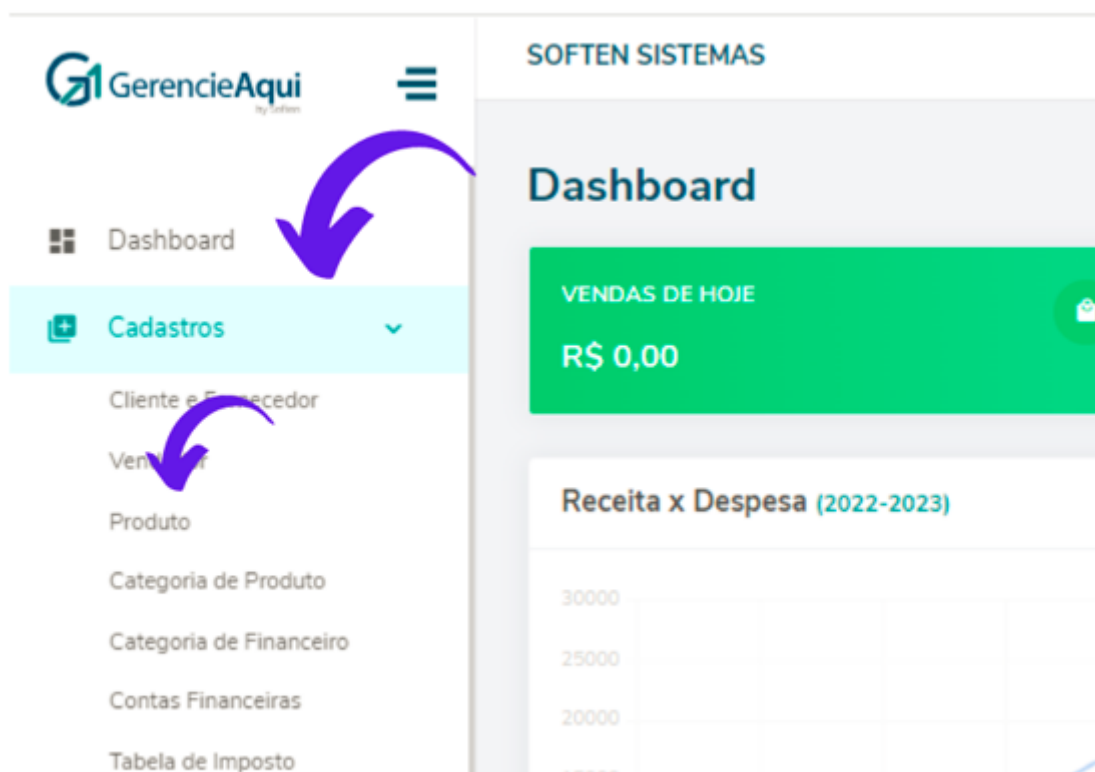
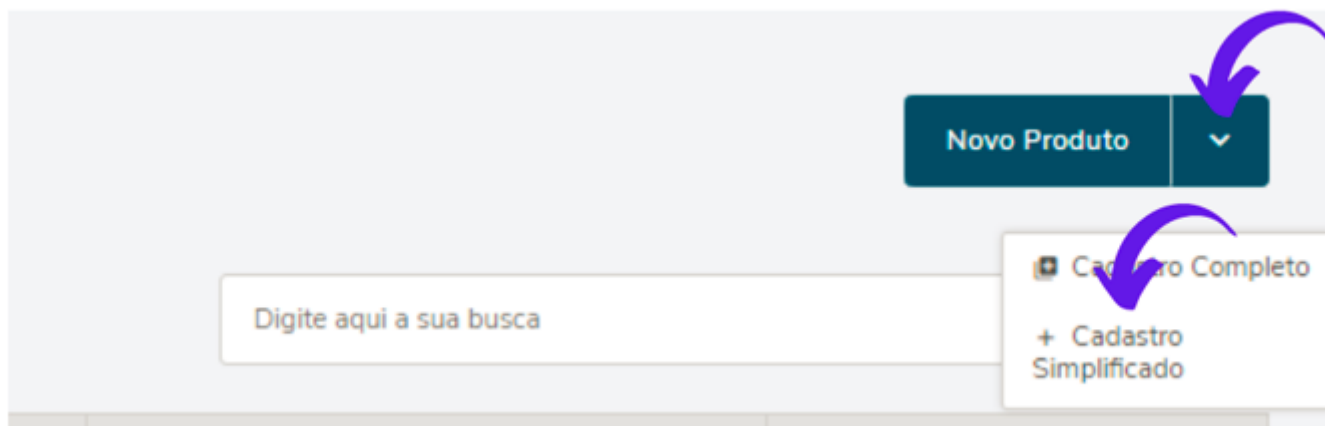


# Cadastro de produto Simplificado

Clique em **CADASTROS > PRODUTO**.



Agora clique na seta ao lado de **NOVO PRODUTO** e clique em **+ Cadastro Simplificado**.



Preencha a **descrição do produto** no espaço **Nome**.


Na **Categoria**, selecione o grupo deste item, escolha uma categoria que já existe ou clique no símbolo **+** e adicione uma nova.

Insira de forma abreviada a **Unidade de Medida** utilizada.

No NCM preencha o **Código NCM** deste produto. Verifique com a sua contabilidade esta numeração.

Insira o **Valor de Custo**, a **Porcentagem do Lucro** e o **Valor de Venda** nos campos destinados a estas informações.

# Produtos e Serviços

 > Produtos e Serviços > Novo

## Dados do Produto

Nome\*

CANETA ESFEROGRÁFICA

NCM\*

96081000



Valor de Custo

R\$

+ Escolher fotos

Para adicionar uma imagem ao cadastro do produto clique no **+ Escolher fotos**.

+ Escolher fotos



☐ Favorita



Clique em **SALVAR**.

Voltar

Salvar

Revision #3

Created 15 February 2022 20:29:17 by Lais Cranchi

Updated 6 August 2024 14:00:25 by Lucas Zaqueu