

3 - COD_ITEM


Código do item inválido. Informar código no "Registro 0200" antes de utilizá-lo


Esse erro é apresentado no validador quando um produto esta sendo utilizado em algum registro do SPED porem não esta cadastrado no registro " 0200".

Correção

1º Clique no Link do erro.

Mensagem	Código do item inválido. Informar código no "Registro 0200" antes de utilizá-lo.			
14	3 - COD_ITEM	Registro/Campo não informado ou inválido	4738	C170



2º Clique no botão  para abrir a tela de cadastro de produtos.

REGISTRO - C170 - ENTRADA


Itens


Número sequencial	<input type="text" value=""/>	
Código do item	<input type="text" value="4738"/>	<input type="button" value="Cód"/>
Descrição complementar	PRODUTO TESTE	
Código da Natureza da operação	<input type="text" value=""/>	<input type="button" value="Cód"/>
CST/ICMS	<input type="text" value="000"/>	<input type="button" value="Na"/>
CFOP	<input type="text" value="2102"/>	<input type="button" value="Co"/>
Código da unidade de medida	<input type="text" value="000014"/>	<input type="button" value="UN"/>
Movimentação física	<input type="text" value="0"/>	<input type="button" value="Sin"/>
Quantidade do item	<input type="text" value="4,00000"/>	Valor total do item
Alíquota do ICMS(%)	<input type="text" value="7,00 %"/>	Base de cálculo do ICMS
Alíquota do ICMS ST(%)	<input type="text" value="0,00 %"/>	Base de cálculo do ICMS ST
Período apuração do IPI	<input type="text" value="0"/>	<input type="button" value="Me"/>
CST/IPI	<input type="text" value="01"/>	<input type="button" value="En"/>
Código de enquadramento do IPI	<input type="text" value=""/>	<input type="button" value="Cód"/>
Alíquota do IPI(%)	<input type="text" value="0,00 %"/>	Base de cálculo do IPI
CST/PIS	<input type="text" value="50"/>	<input type="button" value="Op"/>
Alíquota do PIS (%)	<input type="text" value="0,6500 %"/>	Alíquota do PIS (R\$)
Base de cálculo do PIS	<input type="text" value="R\$ 479,88"/>	Qtde. base de cálculo do PIS
CST/COFINS	<input type="text" value="50"/>	<input type="button" value="Op"/>
Alíquota da COFINS (%)	<input type="text" value="3,0000 %"/>	Alíquota da COFINS (R\$)
Base de cálculo da COFINS	<input type="text" value="R\$ 479,88"/>	Qtde. base de cálculo da COFINS
Código da conta analítica	<input type="text" value=""/>	

Novo


Salvar


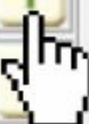
Fechar

3º Clique no ícone  para adicionar um novo cadastro.

 **Pesquisar Dados Cadastrais**

PESQUISAR NO CADASTRO
Selecione o registro que deseja utilizar.

 **Pesquisar**

Código...	Descriç...	Código...	Código...	Unidad...	Tipo do...	Códig
-----------	------------	-----------	-----------	-----------	------------	-------

4º Preencha todos os dados correto do produto depois clica em Salvar.

REGISTRO - 0200 - ENTRADA - Item/Produtos

REGISTRO - 0200 - ENTRADA
Item/Produtos

Código do item	4738
Descrição do item	PRODUTO TESTE
Código de barra	
Unidade de medida	000014
Tipo do item	00
Código NCM	
Código do gênero do item	
Código do serviço do item	
Código anterior do item	
Código Especificador de Substituição Tributária	

1

2

Salvar Fechar

4º Agora é só validar o arquivo novamente.

Sped Fiscal - EFD ICMS/IPI - Sistema Público de Escrituração Digital

Escrituração Fiscal Contribuinte Tabelas Cópias de Segurança Configurações OIE Sobre

Relatórios Escrituração

REGISTRO - 0150

Revision #1

Created 28 June 2022 14:03:24 by Eduardo Thomaz

Updated 28 June 2022 15:37:41 by Eduardo Thomaz